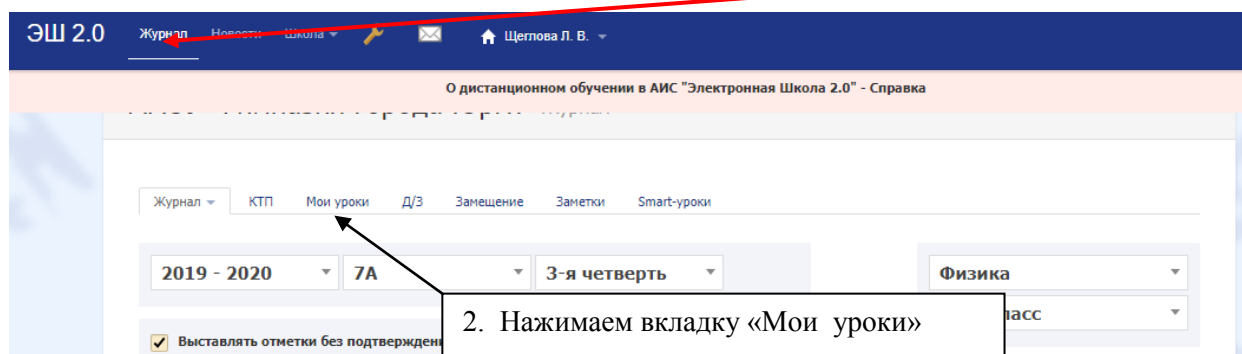



## Памятка для учителей

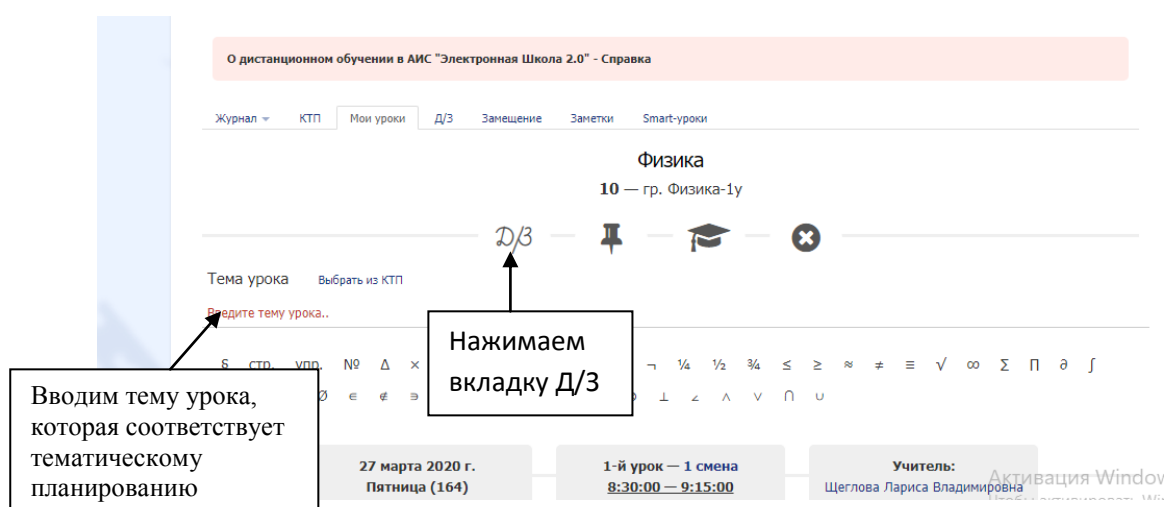
1. Входим в электронную школу на свою страницу и нажимаем вкладку «Журнал»



3. Выбираем нужный для вас урок и нажимаем на него (например).



- 4.



Домашнее задание  
добавлено

Перейти в расширенную версию

Название работы § стр. упр. №

Урок сдачи ДЗ

Текст задания

Нажмите вкладку «Расширенная версия»

Выберите, как вы будете задавать домашнее задание: на весь класс или индивидуально. Соответственно выберите нужную вкладку.

Назад к уроку

добавлено

Новое домашнее задание

Тип

Весь класс или Индивидуально

Название работы

Урок сдачи ДЗ

Текст задания

Заполняем эти поля, кратко.

Ознакомьтесь со всеми вкладками. Благодаря им вы можете создать любое домашнее задание

Все описания д/з, делаем в этом поле

Если вы выбрали домашнее задание «Индивидуально» опуститесь по странице вниз и из списка детей выберите для кого.

ЭШ 2.0 Журнал Новости Школа

Школа Л. В.

Урок сдачи ДЗ

Текст задания

Требуется решение

Файл

Обучающийся

Выберите файл

Активация Windows

ЭШ 2.0 Журнал Новости Школа Щеглова Л. В.

Урок сдачи ДЗ

Текст задания

Требуется решение

Файл

Обучающиеся

Выберите файл

Если вы задаете домашнее задание, от которого нужно получить решение. Не забудьте поставить метку «требуется решение»

Любой файл с заданием, можно прикрепить, для выполнения

О дистанционном обучении в АИС "Электронная Школа 2.0" - Справка

Журнал КТП Расписание Все уроки Мои уроки Д/З Занесение Посещаемость Занетки Smart-уроки

Задания для проверки Индивидуальные задания Архив заданий

Дата проведения урока	Класс	Предмет	Название	Задание	Дата сдачи	Статус
1 Апрель 2020	4Б (весь класс)	Русский язык	Выучить правило на стр.13	Посмотреть	3 Апрель 2020	нужно проверить
1 Апрель 2020	4Б (весь класс)	Русский язык	Выучить правило на стр.13	Посмотреть	2 Апрель 2020	нужно проверить
1 Апрель 2020	4Б (весь класс)	Математика	Реши пример	Посмотреть	2 Апрель 2020	нужно проверить

Нажимаем вкладку «Д/з», и высвечивается данное поле.

Нажимаем и выходим

О дистанционном обучении в АИС "Электронная Школа 2.0" - Справка

Журнал КТП Расписание Все уроки Мои уроки Д/З Занесение Посещаемость Занетки Smart-уроки

Задания для проверки Индивидуальные задания Архив заданий

Реши пример (до 2 апреля 2020 г.)

2+4

4Б (весь класс)

Нажимаем

Ответ

26 марта 2020 г. 13:07:43

Комментарий

Отметка

Активация Windows

Проверяем и  
оцениваем

О дистанционном обучении в АИС "Электронная Школа 2.0" - Справка

Журнал КТП Расписание Все уроки Мои уроки Д/З Занесение Посещаемость Занятки Smart-уроки

2+4=6  
я молодец?

Отметка:

5 4 3 2 1 н/в

Комментарий к отметке

Оценить

Оставляем  
комментарии.

Не забывайте, что вы можете общаться с учеником через сообщения. Для этого нужно нажать на конверт

ЭШ 2.0 Журнал Новости Школа Секретариат Планирование События Писарева А. П.

МАОУ "Гимназия города Юрги" Буракова Виктория Ивановна :: Реши пример

О дистанционном обучении в АИС "Электронная Школа 2.0" - Справка

Журнал КТП Расписание Все уроки Мои уроки Д/З Занесение Посещаемость Занятки Smart-уроки

2+4=6  
я молодец?

Отметка:

ЭШ 2.0 Журнал Новости Школа Секретариат Планирование События Писарева А. П.

Почта МАОУ "Гимназия города Юрги"

О дистанционном обучении в АИС "Электронная Школа 2.0" - Справка

После ввода поисковой фразы - нажмите Enter

Поиск

Написать Все Входящие Исходящие Отчет о прочтении Адресная книга

Тема	Участствуют в беседе	Дата
Д/З	Писарева Елена Петровна (учитель), Буракова Виктория Ивановна (учащийся)	12:53 26 Мар 2020

Написать сообщение

Прочитать сообщение от ученика и войти с ним в беседу.

Написать

Ответить

Показать